










Fahrtrichtung Bedburg (Erft)										
Linie	RB 38	S 12	RB 38	S 19	RB 38	S 19	RB 38	S 19	RB 38	
Zugnummer	10282	33269	10284	32047	10286	32051	10288	32055	10290	
Verkehrstage	Mo-Fr	Mo-Fr	Mo-Fr	Mo-Fr	Mo-Fr	Mo-Fr	Mo/Di-Fr/Sa	Sa	Sa	
	1.12.	1.12.	1.12.	1.12.	1.12.	1.12.	1./2.12.	2.12.	2.12.	
	4.-8.12.	4.-8.12.	4.-8.12.	4.-8.12.	4.-8.12.	4.-8.12.	4./5.-8./9.12.	9.12.	9.12.	
Köln Messe/Deutz	ab	20:23	21:07	21:23	22:07	22:22	23:07	23:23	0:07	0:23
Köln Hbf	an	20:26	21:09	21:26	22:09	22:26	23:09	23:26	0:09	0:26
Köln Hbf	ab	20:29	21:10	21:29	22:10	22:29	23:10	23:29	0:10	0:29
Köln-Ehrenfeld		20:35	21:16	21:35	22:16	22:35	23:16	23:35	0:16	0:35
Horrem	an	20:45	21:30	21:45	22:30	22:45	23:30	23:45	0:30	0:45
Horrem	ab	20:46		21:46		22:46		23:46		0:46
Quadrath-Ichendorf		20:51		21:51		22:51		23:51		0:51
Bergheim (Erft)		20:56		21:56		22:56		23:56		0:56
Zieverich		20:59		21:59		22:59		23:59		0:59
Paffendorf		21:02		22:02		23:02		0:02		1:02
Glesch		21:05		22:05		23:05		0:05		1:05
Bedburg (Erft)	an	21:08		22:08		23:08		0:08		1:08




23:00 = Zug-/Haltausfall

Fahrtrichtung Bedburg (Erfth)											
Linie	RB 38	BUS	RB 38	BUS	RB 38	BUS	RB 38	BUS	RB 38	BUS	
Zugnummer	10280		10282		10284		10286		10288		
Verkehrstage	Sa	Sa	Sa	Sa	Sa	Sa	Sa	Sa	Sa/So	Sa/So	
	2.12.	2.12.	2.12.	2.12.	2.12.	2.12.	2.12.	2.12.	2./3.12.	2./3.12.	
Köln Messe/Deutz	ab	19:23		20:23		21:23		22:22		23:23	
Köln Hbf	an	19:26		20:26		21:26		22:26		23:26	
Köln Hbf	ab	19:29		20:29		21:29		22:29		23:29	
Köln-Ehrenfeld		19:35		20:35		21:35		22:35		23:35	
Horrem	an	19:45		20:45		21:45		22:45		23:45	
Horrem	ab	19:46	19:30	20:46	20:30	21:46	21:20	22:46	22:38	23:46	23:38
Quadrath-Ichendorf		19:51	19:39	20:51	20:39	21:51	21:29	22:51	22:46	23:51	23:46
Bergheim (Erfth)		19:56	19:44	20:56	20:44	21:56	21:34	22:56	22:51	23:56	23:51
Zieverich		19:59	19:50	20:59	20:50	21:59	21:40	22:59	22:57	23:59	23:57
Paffendorf		20:02	19:53	21:02	20:53	22:02	21:43	23:02	23:00	0:02	0:00
Glesch		20:05	19:56	21:05	20:56	22:05	21:46	23:05	23:03	0:05	0:03
Bedburg (Erfth)	an	20:08	20:04	21:08	21:04	22:08	21:54	23:08	23:09	0:08	0:09

23:00 = Zug-/Haltausfall

Fahrtrichtung Bedburg (Erfurt)				RB 38	BUS		RB 38	BUS	RB 38	BUS	RB 38	BUS	RB 38
Linie				RB 38	BUS		RB 38	BUS	RB 38	BUS	RB 38	BUS	RB 38
Zugnummer				10290			10280		10282		10284		10286
Verkehrstage				So	So		So	So	So	So	So	So	So
				3.12.	3.12.		3.12.	3.12.	3.12.	3.12.	3.12.	3.12.	3.12.
Köln Messe/Deutz	ab			0:23			19:23		20:23		21:23		22:22
Köln Hbf	an			0:26			19:26		20:26		21:26		22:26
Köln Hbf	ab			0:29			19:29		20:29		21:29		22:29
Köln-Ehrenfeld				0:35			19:35		20:35		21:35		22:35
Horrem	an			0:45			19:45		20:45		21:45		22:45
Horrem	ab			0:46	0:38		19:46	19:30	20:46	20:30	21:46	21:20	22:46
Quadrath-Ichendorf				0:51	0:46		19:51	19:39	20:51	20:39	21:51	21:29	22:51
Bergheim (Erfurt)				0:56	0:51		19:56	19:44	20:56	20:44	21:56	21:34	22:56
Zieverich				0:59	0:57		19:59	19:50	20:59	20:50	21:59	21:40	22:59
Paffendorf				1:02	1:00		20:02	19:53	21:02	20:53	22:02	21:43	23:02
Glesch				1:05	1:03		20:05	19:56	21:05	20:56	22:05	21:46	23:05
Bedburg (Erfurt)	an			1:08	1:09		20:08	20:04	21:08	21:04	22:08	21:54	23:08

23:00 = Zug-/Haltausfall

Fahrtrichtung Bedburg (Erfurt)						
Linie	BUS	RB 38	BUS	RB 38	BUS	
Zugnummer		10288		10250		
Verkehrstage	So	So/Mo	So/Mo	Mo	Mo	
	3.12.	3./4.12.	3./4.12.	4.12.	4.12.	
Köln Messe/Deutz	ab		23:23		4:38	
Köln Hbf	an		23:26		4:41	
Köln Hbf	ab		23:29		4:44	
Köln-Ehrenfeld			23:35		4:50	
Horrem	an		23:45		5:00	
Horrem	ab	22:38	23:46	23:38	5:01	4:48
Quadrath-Ichendorf		22:46	23:51	23:46	5:06	4:57
Bergheim (Erfurt)		22:51	23:56	23:51	5:11	5:02
Zieverich		22:57	23:59	23:57	5:14	5:08
Paffendorf		23:00	0:02	0:00	5:17	5:11
Glesch		23:03	0:05	0:03	5:20	5:14
Bedburg (Erfurt)	an	23:09	0:08	0:09	5:23	5:22






23:00 = Zug-/Haltausfall

Fahrtrichtung Köln Messe/Deutz				RB 38	RB 38	RB 38	S 19	RB 38	S 19	RB 38	
Linie		RB 38	S 19		RB 38	RB 38	RB 38	S 19	RB 38	S 19	RB 38
Zugnummer		10289	32056		10279	10499	10281	32040	10283	32044	10285
Verkehrstage		Mo-Fr	Mo-Fr		Mo-Fr	Mo-Fr	Mo-Fr	Mo-Fr	Mo-Fr	Mo-Fr	Mo-Fr
		4.-8.12.	4.-8.12.		1.12.	1.12.	1.12.	1.12.	1.12.	1.12.	1.12.
					4.-8.12.	4.-8.12.	4.-8.12.	4.-8.12.	4.-8.12.	4.-8.12.	4.-8.12.
Bedburg (Erft)	ab	0:43			19:43	20:13	20:43		21:43		22:43
Glesch		0:46			19:46	20:16	20:46		21:46		22:46
Paffendorf		0:49			19:49	20:19	20:49		21:49		22:49
Zieverich		0:52			19:52	20:22	20:52		21:52		22:52
Bergheim (Erft)		0:58			19:58	20:28	20:58		21:58		22:58
Quadrath-Ichendorf		1:03			20:03	20:33	21:03		22:03		23:03
Horrem	an	1:08			20:08	20:38	21:08		22:08		23:08
Horrem	ab	1:08	1:19		20:08		21:08	21:19	22:11	22:19	23:08
Köln-Ehrenfeld		1:20	1:34		20:20		21:20	21:34	22:22	22:34	23:20
Köln Hbf	an	1:28	1:40		20:28		21:28	21:40	22:28	22:40	23:28
Köln Hbf	ab	1:34	1:41		20:30		21:34	21:41	22:34	22:41	23:34
Köln Messe/Deutz	an	1:34	1:42		20:33		21:34	21:42	22:34	22:42	23:34






23:00 = Zug-/Haltausfall

Fahrtrichtung Köln Messe/Deutz									
Linie	S 19	RB 38	S 19	S 19	RB 38	S 19	RB 38	S 19	RB 38
Zugnummer	32048	10287	32052	32052	10289	32056	10291	32060	10279
Verkehrstage	Mo-Fr	Mo/Di-Fr/Sa	Di-Fr	Sa	Sa	Sa	Sa	Sa	Sa
	1.12.	1./2.12.	5.-8.12.	2.12.	2.12.	2.12.	2.12.	2.12.	2.12.
	4.-8.12.	4./5.-8./9.12.		9.12.	9.12.	9.12.	9.12.	9.12.	
Bedburg (Erft) ab		23:43			0:43		1:43		19:43
Glesch		23:46			0:46		1:46		19:46
Paffendorf		23:49			0:49		1:49		19:49
Zieverich		23:52			0:52		1:52		19:52
Bergheim (Erft)		23:58			0:58		1:58		19:58
Quadrath-Ichendorf		0:03			1:03		2:03		20:03
Horrem an		0:08			1:08		2:08		20:08
Horrem ab	23:19	0:08	0:19	0:19	1:08	1:19	2:08	2:19	20:08
Köln-Ehrenfeld	23:34	0:20	0:34	0:34	1:20	1:34	2:20	2:34	20:20
Köln Hbf an	23:40	0:28	0:40	0:40	1:28	1:40	2:28	2:40	20:28
Köln Hbf ab	23:41	0:32	0:41	0:41	1:34	1:41	2:34	2:41	20:30
Köln Messe/Deutz an	23:42	0:35	0:42	0:42	1:34	1:42	2:34	2:42	20:33






23:00 = Zug-/Haltausfall

Fahrtrichtung Köln Messe/Deutz										
Linie	BUS	RB 38	BUS	RB 38	BUS	RB 38	BUS	RB 38	BUS	RB 38
Zugnummer		10281		10283		10285		10287		10289
Verkehrstage	Sa	Sa	Sa	Sa	Sa	Sa	Sa	Sa/So	So	So
	2.12.	2.12.	2.12.	2.12.	2.12.	2.12.	2.12.	2./3.12.	3.12.	3.12.
Bedburg (Erft) ab	19:49	20:43	20:48	21:43	21:48	22:43	23:06	23:43	0:06	0:43
Glesch	19:55	20:46	20:54	21:46	21:54	22:46	23:12	23:46	0:12	0:46
Paffendorf	19:59	20:49	20:57	21:49	21:57	22:49	23:15	23:49	0:15	0:49
Zieverich	20:02	20:52	21:00	21:52	22:00	22:52	23:18	23:52	0:18	0:52
Bergheim (Erft)	20:08	20:58	21:06	21:58	22:06	22:58	23:24	23:58	0:24	0:58
Quadrath-Ichendorf	20:14	21:03	21:11	22:03	22:11	23:03	23:29	0:03	0:29	1:03
Horrem an	20:25	21:08	21:20	22:08	22:20	23:08	23:38	0:08	0:38	1:08
Horrem ab		21:08		22:11		23:08		0:08		1:08
Köln-Ehrenfeld		21:20		22:22		23:20		0:20		1:20
Köln Hbf an		21:28		22:28		23:28		0:28		1:28
Köln Hbf ab		21:34		22:34		23:34		0:32		1:34
Köln Messe/Deutz an		21:34		22:34		23:34		0:35		1:34

23:00 = Zug-/Haltausfall

Fahrtrichtung Köln Messe/Deutz										
Linie	BUS	RB 38	BUS		RB 38	BUS	RB 38	BUS	RB 38	BUS
Zugnummer		10291			10277		10279		10281	
Verkehrstage	So	So	So		So	So	So	So	So	So
	3.12.	3.12.	3.12.		3.12.	3.12.	3.12.	3.12.	3.12.	3.12.
Bedburg (Erft) ab	0:39	1:43	1:39		18:43	18:49	19:43	19:49	20:43	20:48
Glesch	0:45	1:46	1:45		18:46	18:55	19:46	19:55	20:46	20:54
Paffendorf	0:48	1:49	1:48		18:49	18:59	19:49	19:59	20:49	20:57
Zieverich	0:51	1:52	1:51		18:52	19:02	19:52	20:02	20:52	21:00
Bergheim (Erft)	0:57	1:58	1:57		18:58	19:08	19:58	20:08	20:58	21:06
Quadrath-Ichendorf	1:02	2:03	2:02		19:03	19:14	20:03	20:14	21:03	21:11
Horrem an	1:11	2:08	2:11		19:08	19:25	20:08	20:25	21:08	21:20
Horrem ab		2:08			19:08		20:08		21:08	
Köln-Ehrenfeld		2:20			19:20		20:20		21:20	
Köln Hbf an		2:28			19:28		20:28		21:28	
Köln Hbf ab		2:34			19:34		20:30		21:34	
Köln Messe/Deutz an		2:34			19:34		20:33		21:34	

23:00 = Zug-/Haltausfall

Fahrtrichtung Köln Messe/Deutz										
Linie	RB 38	BUS	RB 38	BUS	RB 38	BUS	RB 38	BUS	RB 38	BUS
Zugnummer	10283		10285		10287		10289		10251	
Verkehrstage	So	So	So	So	So/Mo	Mo	Mo	Mo	Mo	Mo
	3.12.	3.12.	3.12.	3.12.	3./4.12.	4.12.	4.12.	4.12.	4.12.	4.12.
Bedburg (Erft) ab	21:43	21:48	22:43	23:06	23:43	0:06	0:43	0:39	5:43	5:49
Glesch	21:46	21:54	22:46	23:12	23:46	0:12	0:46	0:45	5:46	5:55
Paffendorf	21:49	21:57	22:49	23:15	23:49	0:15	0:49	0:48	5:49	5:59
Zieverich	21:52	22:00	22:52	23:18	23:52	0:18	0:52	0:51	5:52	6:02
Bergheim (Erft)	21:58	22:06	22:58	23:24	23:58	0:24	0:58	0:57	5:58	6:08
Quadrath-Ichendorf	22:03	22:11	23:03	23:29	0:03	0:29	1:03	1:02	6:03	6:14
Horrem an	22:08	22:20	23:08	23:38	0:08	0:38	1:08	1:11	6:08	6:25
Horrem ab	22:11		23:08		0:08		1:08		6:08	
Köln-Ehrenfeld	22:22		23:20		0:20		1:20		6:20	
Köln Hbf an	22:28		23:28		0:28		1:28		6:28	
Köln Hbf ab	22:31		23:31		0:32		1:31		6:31	
Köln Messe/Deutz an	22:34		23:34		0:35		1:34		6:34	

23:00 = Zug-/Haltausfall